

# MRL – PARTNERSTWA INSTRUKCJA

<https://partnerstwa.monitorrozwoju.pl/>

Piekary Śląskie, fot. Archiwum UM

# MRL - PARTNERSTWA

Wybieramy partnerstwo oraz JST w tym partnerstwie, dla których prezentowane będą wartości wskaźników

The screenshot shows a web application interface for configuring partnerships. On the left is a 'KONFIGURACJA' (Configuration) sidebar, and on the right is the main content area. The sidebar contains three sections: 'PARTNERSTWO:' with a dropdown menu showing '4. Zielona Brama Roztocza'; 'SAMORZĄD:' with a dropdown menu showing 'Godziszów (0605042) - gmina wiej...'; and 'SKŁAD PARTNERSTWA:' with a list of selected JSTs: 'Dzwola (06... x', 'Godziszów ... x', and 'Janów Lube... x', along with a '+ 1 ...' button. At the bottom of the sidebar are two buttons: 'ZASTOSUJ >' (Apply) and 'ANULUJ X' (Cancel). The main content area has a breadcrumb trail: '> PODOBSZAR Wybierz podobszar > WSKAŹNIK Wybierz wskaźnik >'. Below the breadcrumb, there is a text label '...u nieprodukcyjnym na 100 osób w wieku produkcyjnym' followed by a green 'Zastosuj' button. A toggle switch for 'Dane tabelaryczne' is also visible. Three white callout boxes with orange arrows point to specific elements: 'Wybór partnerstwa' points to the 'PARTNERSTWO' dropdown, 'Wybór JST w partnerstwie' points to the 'SKŁAD PARTNERSTWA' list, and 'Zatwierdzamy wybór przyciskiem ZASTOSUJ' points to the 'ZASTOSUJ >' button.

**KONFIGURACJA**

**PARTNERSTWO:**

4. Zielona Brama Roztocza

**SAMORZĄD:**

Godziszów (0605042) - gmina wiej...

**SKŁAD PARTNERSTWA:**

Dzwola (06... x Godziszów ... x Janów Lube... x + 1 ...

**ZASTOSUJ >**

**ANULUJ X**

> PODOBSZAR Wybierz podobszar > WSKAŹNIK Wybierz wskaźnik >

...u nieprodukcyjnym na 100 osób w wieku produkcyjnym **Zastosuj**

Dane tabelaryczne ☐

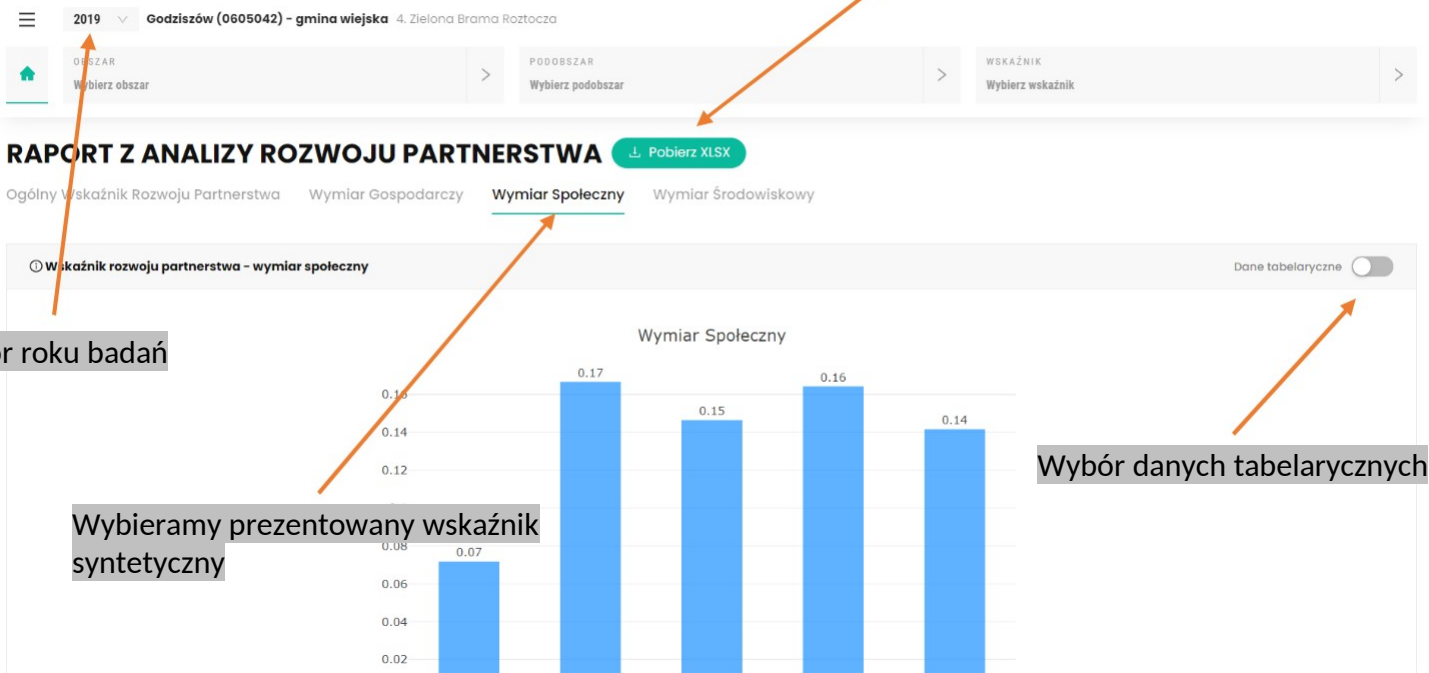
Wybór partnerstwa

Wybór JST w partnerstwie

Zatwierdzamy wybór przyciskiem ZASTOSUJ

# MRL - PARTNERSTWA

## Prezentacja wskaźników syntetycznych



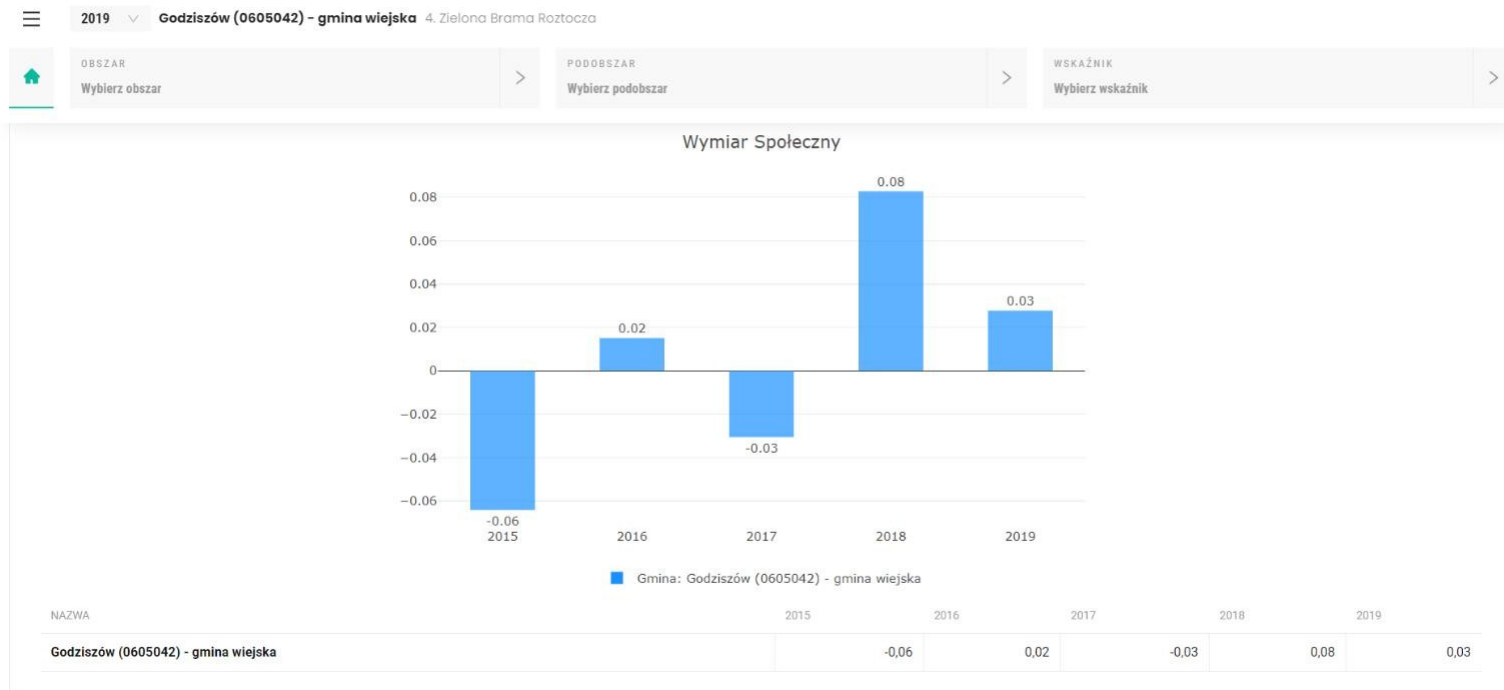
# MRL - PARTNERSTWA

Wartość wybranego wskaźnika syntetycznego dla danego partnerstwa w latach



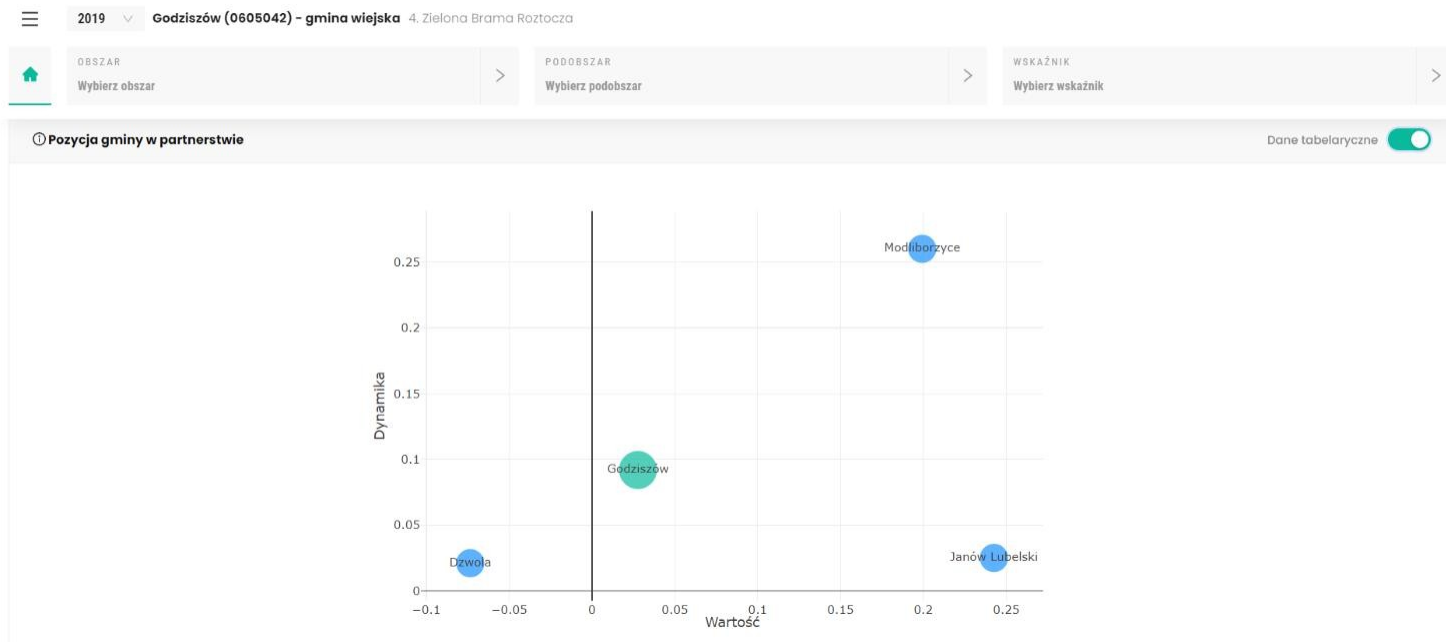
# MRL - PARTNERSTWA

## Wartość wybranego wskaźnika syntetycznego dla wybranej JST w latach



# MRL - PARTNERSTWA

## Wartość i dynamika zmian wybranego wskaźnika syntetycznego dla JST w partnerstwie – wykres bąbelkowy



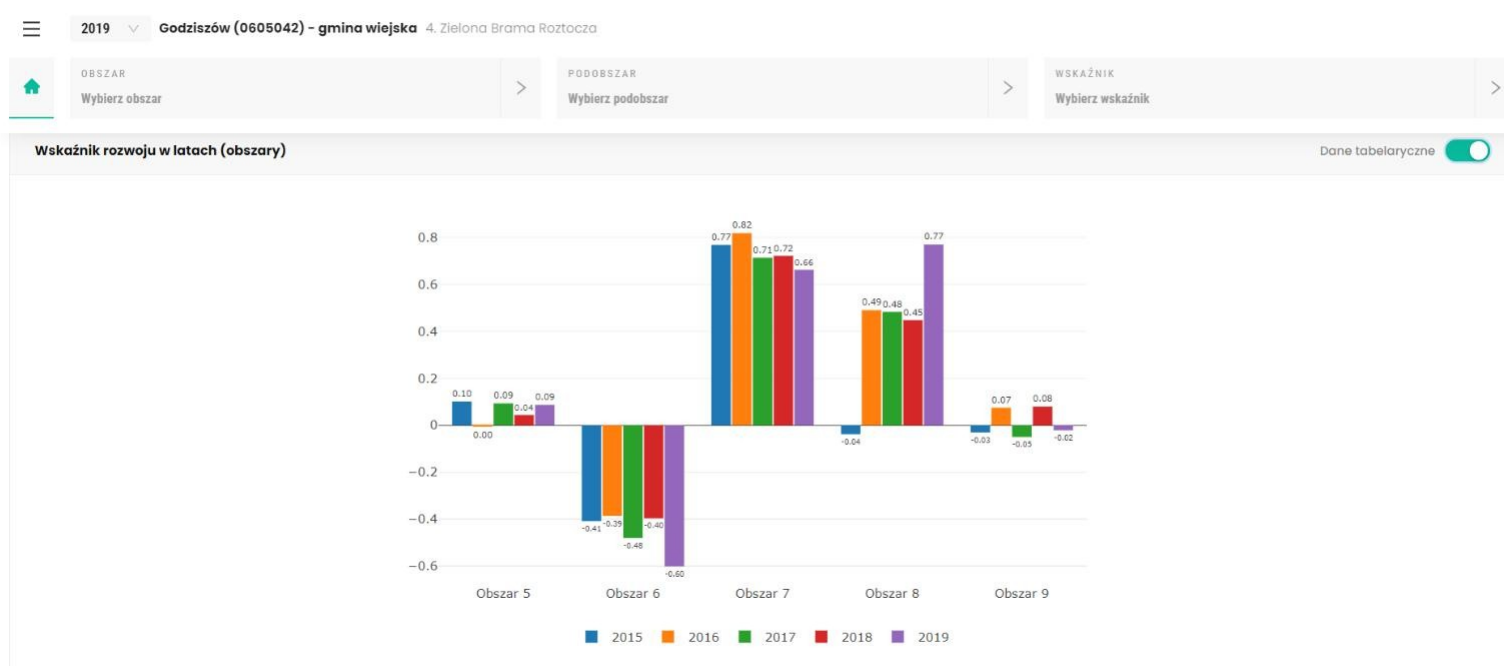
# MRL - PARTNERSTWA

## Wartość i dynamika zmian wybranego wskaźnika syntetycznego dla JST w partnerstwie – dane tabelaryczne



# MRL - PARTNERSTWA

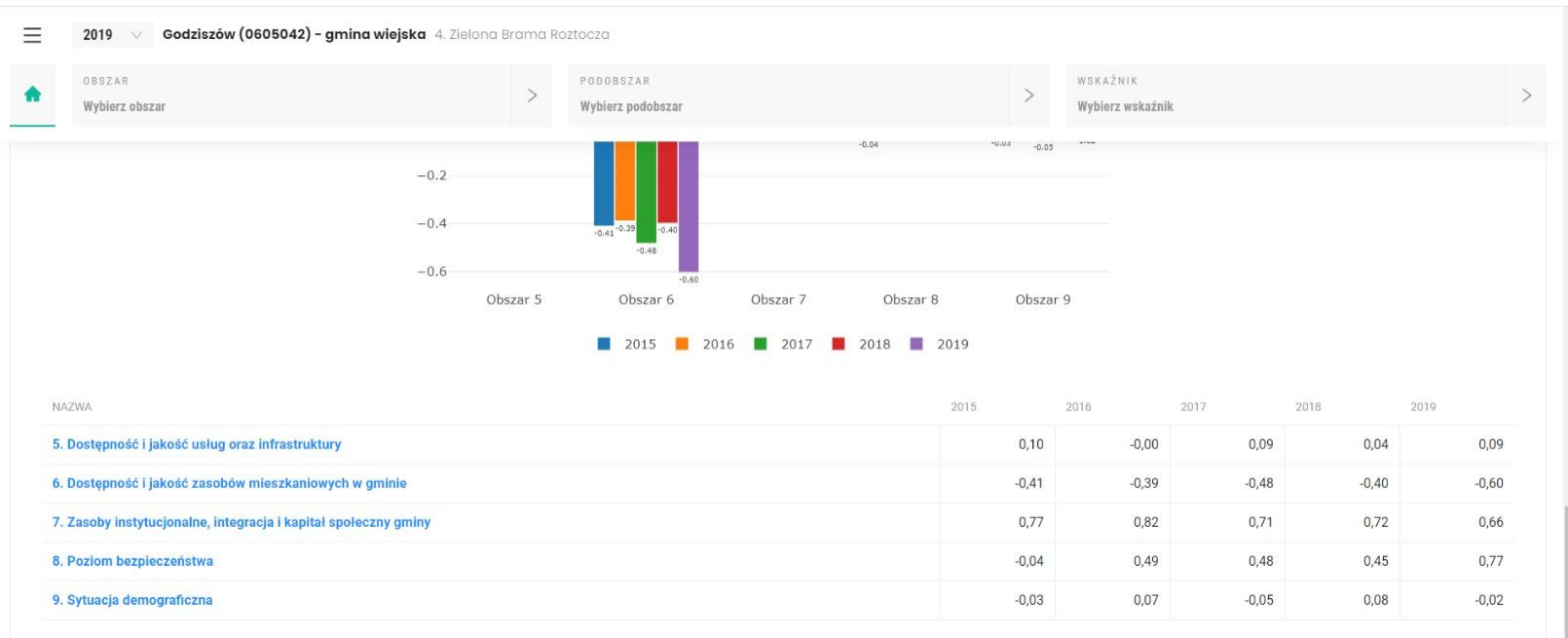
Wartość wskaźnika syntetycznego dla partnerstwa dla obszarów danego wymiaru w latach – wykres słupkowy





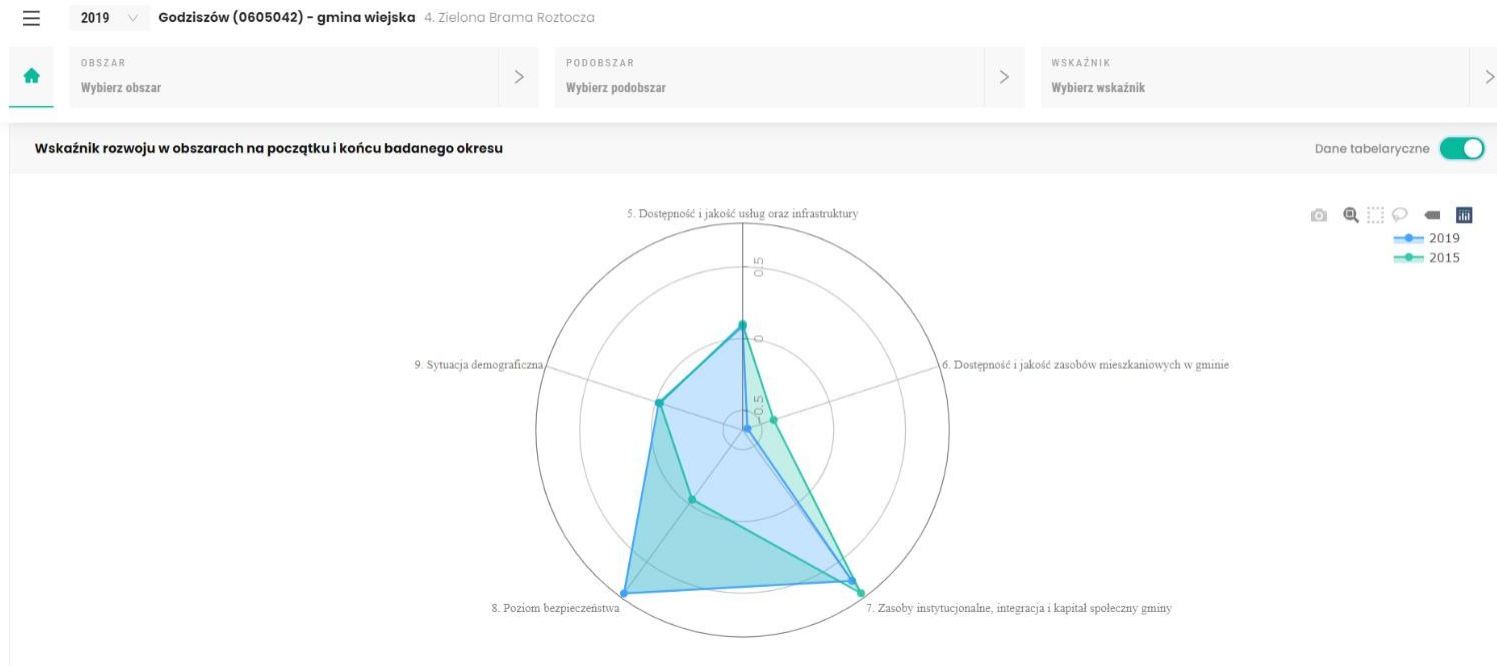
# MRL - PARTNERSTWA

Wartość wskaźnika syntetycznego dla partnerstwa dla obszarów wybranego wymiaru w latach – dane tabelaryczne



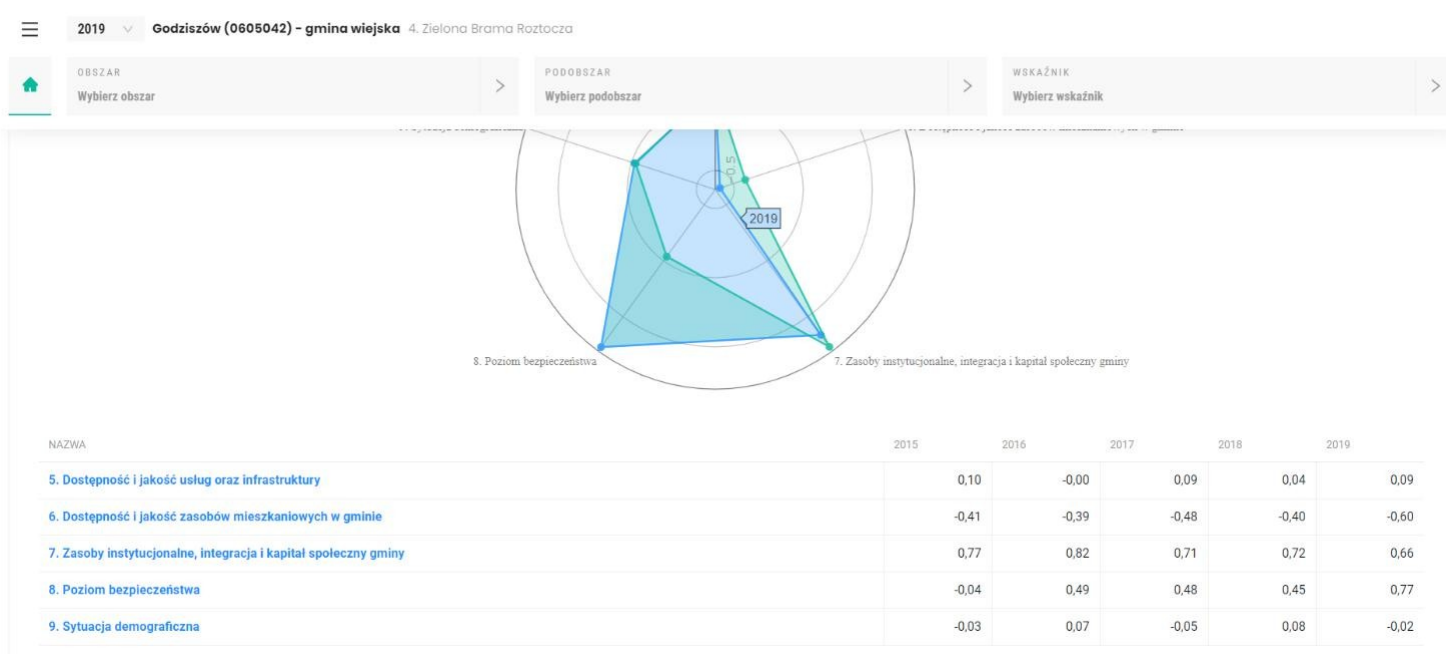
# MRL - PARTNERSTWA

## Zmiana wartości wskaźnika syntetycznego dla partnerstwa dla obszarów wybranego wymiaru w latach – wykres radarowy



# MRL - PARTNERSTWA

Zmiana wartości wskaźnika syntetycznego dla partnerstwa dla obszarów wybranego wymiaru w latach – dane tabelaryczne



# MRL - PARTNERSTWA



☰ 2019 Godziszów (0605042) - gmina wiejska 4. Zielona Brama Roztocza



OBSZAR

4. Stan finansów lokalnych (zdolność finansowania rozwoju)



PODOBSZAR

4.2. Wysokość i struktura wydatków



WSKAŹNIK

4.2.2 Udział wydatków majątkowych w wydatkach ogółem (w %) - średnia 3 letnia



4.2.2 Udział wydatków majątkowych w wydatkach ogółem (w %) - średnia 3 letnia

⬇ Pobierz XLSX

Wybór roku badań

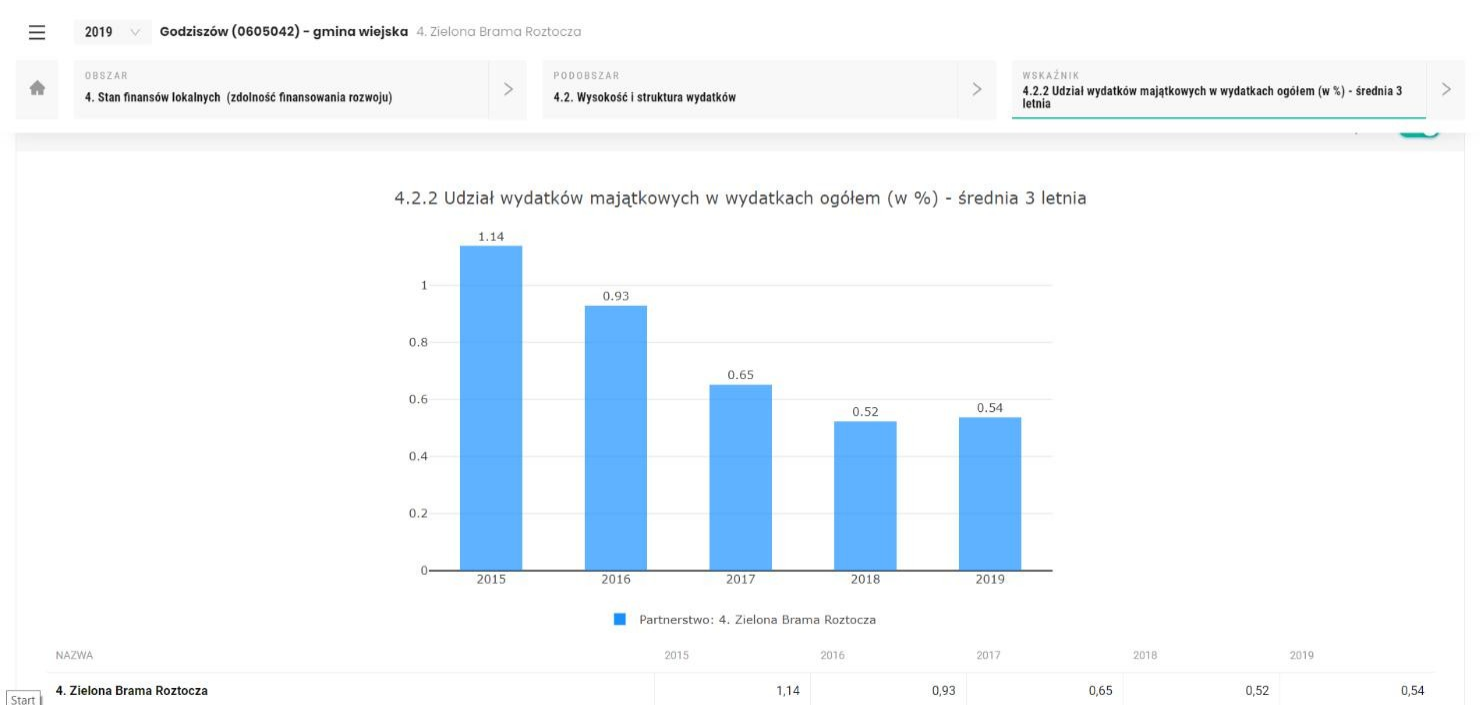
Wybór obszaru badań

Wybór podobszaru badań

Wybór wskaźnika

# MRL - PARTNERSTWA

Wartość wybranego wskaźnika dla danego partnerstwa w latach – wykres słupkowy



# MRL - PARTNERSTWA

## Wartość wskaźnika dla wybranej gminy w partnerstwie w latach – wykres słupkowy

2019 Godziszów (0605042) - gmina wiejska 4. Zielona Brama Roztocza

OBSZAR: 4. Stan finansów lokalnych (zdolność finansowania rozwoju)

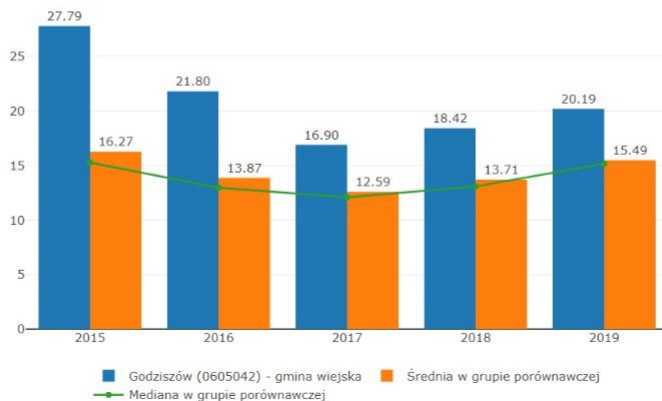
PODROZSZAR: 4.2. Wysokość i struktura wydatków

WSKAŹNIK: 4.2.2 Udział wydatków majątkowych w wydatkach ogółem (w %) - średnia 3 letnia

Wartość wskaźnika w latach dla wybranej gminy w partnerstwie

Dane tabelaryczne ☒

4.2.2 Udział wydatków majątkowych w wydatkach ogółem (w %) - średnia 3 letnia



# MRL - PARTNERSTWA

Wartość wskaźnika dla wybranej gminy w partnerstwie w latach – dane tabelaryczne

2019

Godziszów (0605042) – gmina wiejska

4. Zielona Brama Roztocza

OBSZAR

4. Stan finansów lokalnych (zdolność finansowania rozwoju)

PODOBSZAR

4.2. Wysokość i struktura wydatków

WSKAŹNIK

4.2.2 Udział wydatków majątkowych w wydatkach ogółem (w %) - średnia 3 letnia

NAZWA	2015	2016	2017	2018	2019	
Godziszów (0605042) - gmina wiejska	Wartość	27,79	21,80	16,90	18,42	20,19
	Wartość standaryzowana	1,67	1,33	0,80	0,86	0,78
	Dynamika	1,62	1,31	0,33	-0,22	-0,90
Grupa porównawcza H4	Średnia	16,27	13,87	12,59	13,71	15,49
	Mediana	15,28	12,97	12,09	13,09	15,16

# MRL - PARTNERSTWA

## Wartość standaryzowana i dynamika zmian wybranego wskaźnika dla JST w partnerstwie – wykres bąbelkowy





# MRL - PARTNERSTWA

## Wartość standaryzowana i dynamika zmian wybranego wskaźnika dla JST w partnerstwie – dane tabelaryczne

